# Istruzioni per accedere al corso sul Diabete giovanile

Vai alla pagina iniziale della nuova piattaforma e-learning del FORMAS:
**http://fad2.formas.toscana.it/**

A) **se hai già fatto corsi FAD** con Formas, per entrare nel corso inserisci la username che utilizzavi nella vecchia piattaforma.
Come password inserisci nuovamente la tua username (al primo accesso ti verrà chiesto di cambiare la password).

Se non ricordi la tua vecchia username puoi richiederla da qua inserendo la tua email: http://fad2.formas.toscana.it/login/forgot_password.php

B) **Se sei un nuovo Pediatra di Famiglia o non hai mai fatto corsi FAD**, per entrare nel corso come username usa il tuo nome e cognome, esempio: "*giacomo.puccini*" e come password la parola "*cambiami*".

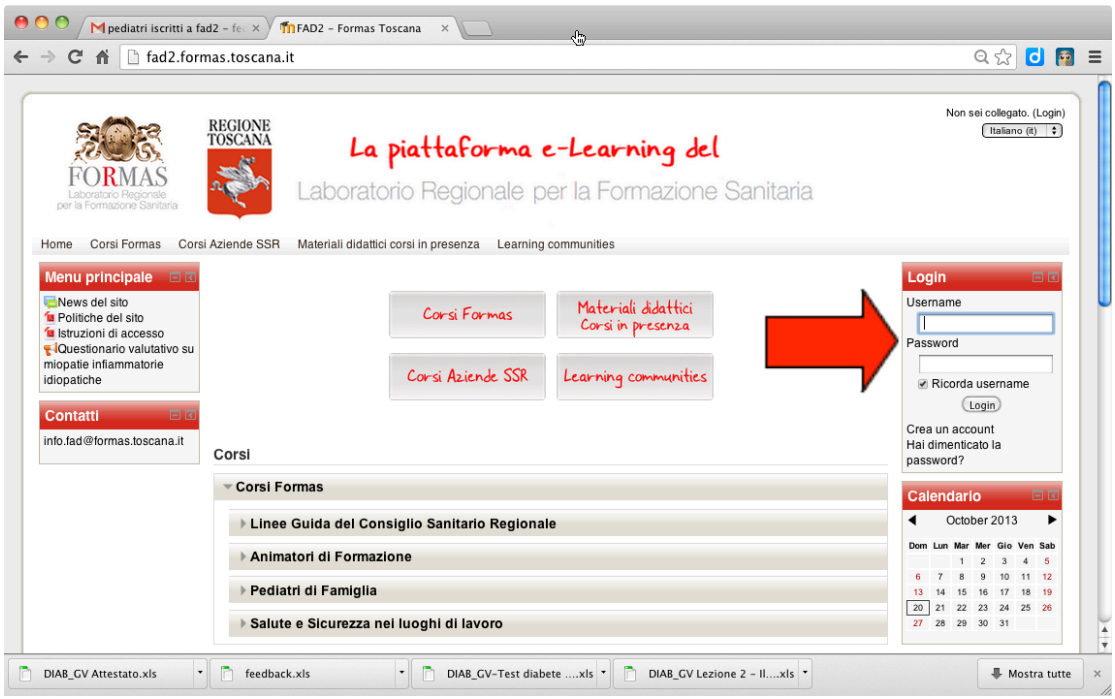


Al primo ingresso ti verrà chiesto di inserire di nuovo la password provvisoria "*cambiami*"e poi due volte una nuova password scelta da te. Fatto questo vedrai la pagina di accesso al corso.

clicca su "**Il Diabete Giovanile**" :

Dentro il corso è subito disponibile il **forum di supporto**. Individuate il vostro tutor (assegnato in base alla distribuzione geografica), al quale potete far riferimento per problemi di fruizione del Corso.
Per problemi tecnici, potete contattare il **forum tecnico**.

Prima di poter accedere ai contenuti didattici del corso dovrai **completare il tuo profilo utente**
Dove devi inserire i dati mancanti:

- data di nascita
- codice fiscale
- indirizzo
- CAP
- provincia
- qualifica
- disciplina
- azienda di appartenenza
- dipartimento

nel campo "qualifica" metti *Medico Chirurgo*

nel campo Dipartimento/Area/Struttura metti *Pediatra di Famiglia*

Per inserire questi dati vai nel blocco laterale di sinistra Cliccando su "il mio profilo" e poi su "visualizza" si apre la finestra di "Impostazioni profilo"
Clicca su > "modifica"

Nella pagina del profilo, dopo aver inserito i dati clicca su "*Aggiornamento profilo*" per salvare i dati.

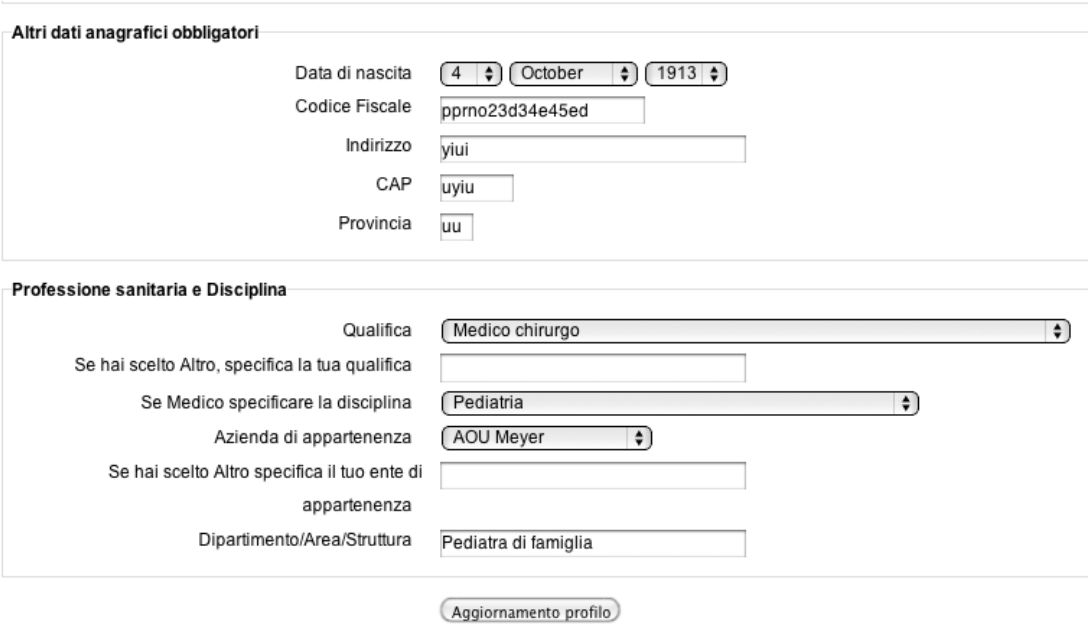


Se dopo aver cliccato su "*Aggiornamento profilo*" rimani sulla stessa pagina significa che la pagina non è stata salvata e che devi ancora inserire alcuni dati obbligatori, se invece vieni mandato sulla pagina di riepilogo del profilo le modifiche sono state salvate.

Ecco la pagina del profilo salvata:

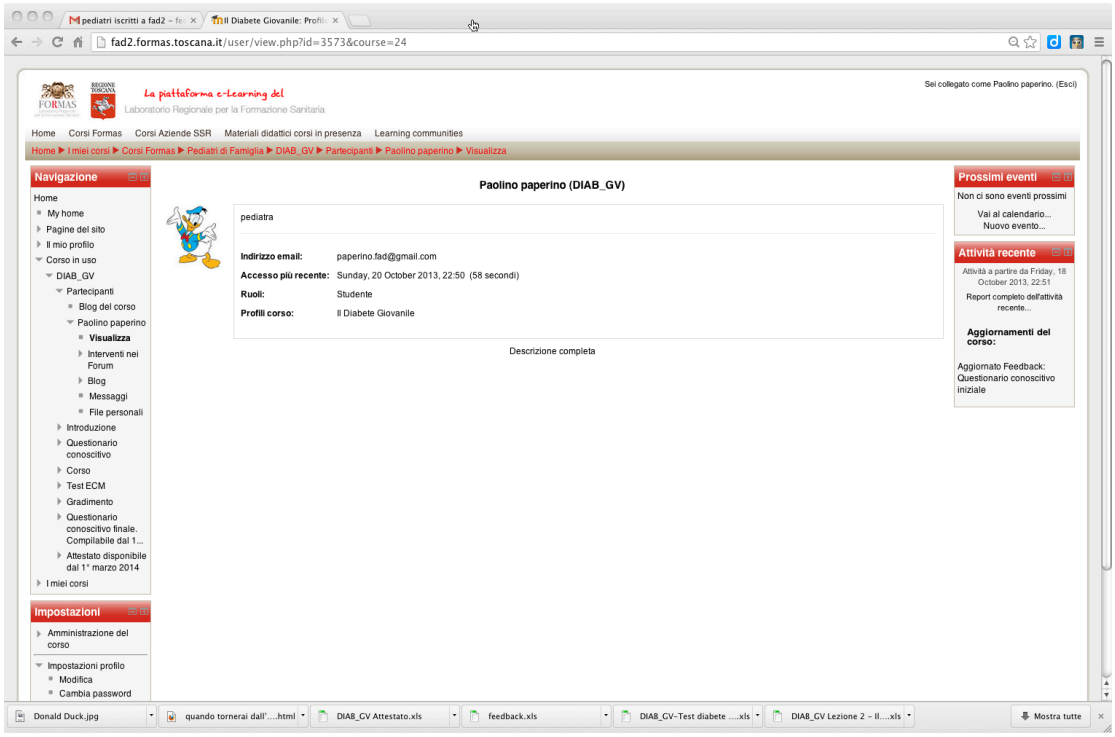


Per navigare nella piattaforma puoi usare l'albero di navigazione:

# Istruzioni per effettuare il corso sul Diabete giovanile

Dopo aver compilato completamente il profilo si inizia dal "questionario conoscitivo" e si procede poi passo passo.

**Attenzione:**

- **Ogni sessione del corso sarà fruibile solo dopo aver completato la precedente.**
- **Dopo aver completato una lezione per sbloccare la successiva lezione bisogna aggiornare la pagina del browser (tasto f5 su tastiera pc o icona del browser "aggiorna")**

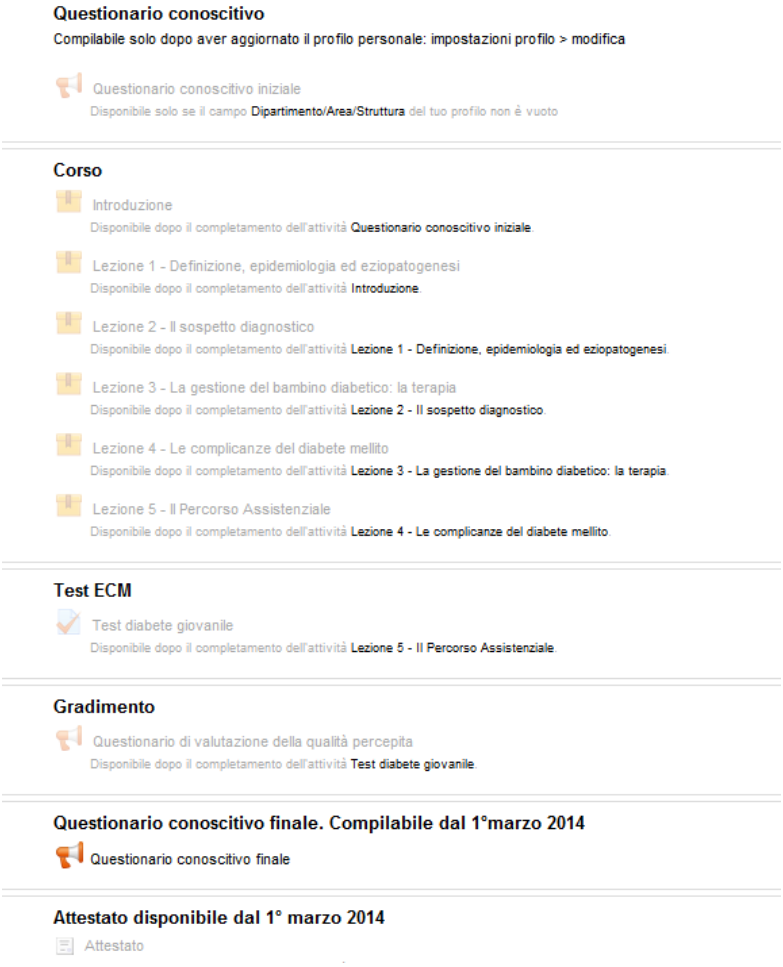


**NOTA BENE: Dopo aver completato una lezione per sbloccare la successiva lezione bisogna aggiornare la pagina del browser (tasto f5 su pc o icona "aggiorna")**

Per richieste di supporto usare i forum a disposizione.

Per problemi di accesso alla piattaforma, scrivere a : info.fad@formas.toscana.it

Buon corso !